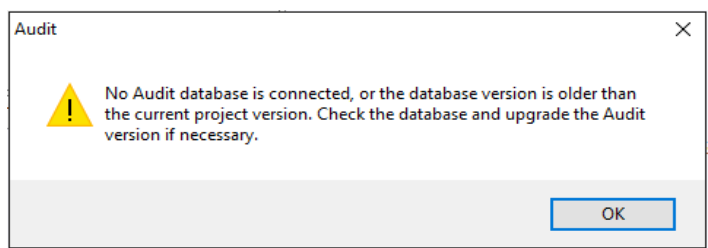


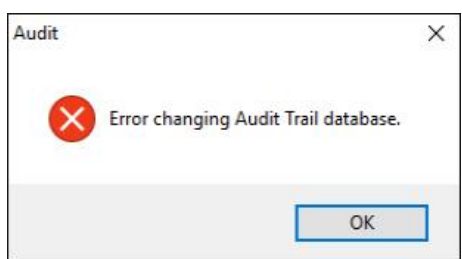
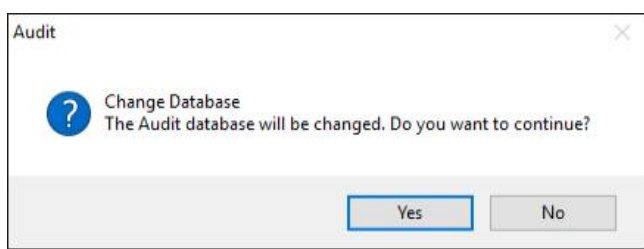
Q: 在实际项目中，工程师经常会在自己的笔记本上组态项目，然后拷贝到现场的工控机上去运行。但是在 A 计算机上（WinCC V7.4 SP1 Update7+Audit 7.4 SP1 Update1）做的 Audit 项目拷贝到 B 计算机（相同软件版本）上时，打开 Audit Editor 后会报错：



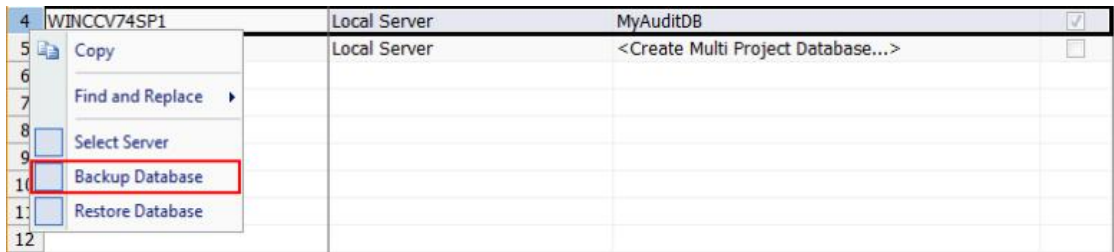
A:由于从 Audit V7.4 起，不再支持单项目库，只支持多项目库，而且所有的多项目都是自定义名称的，B 计算机上并没有 A 计算机上所创建的多项目库。

如果在 B 计算机上选择已有的多项目库，会报错：

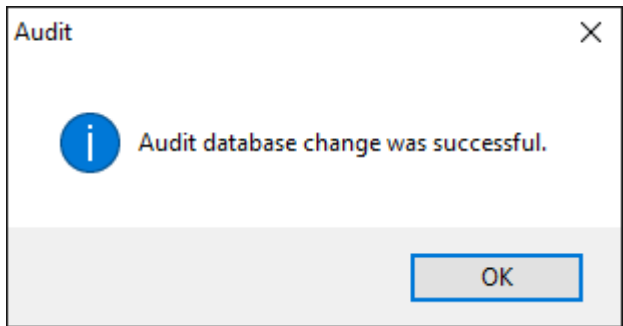
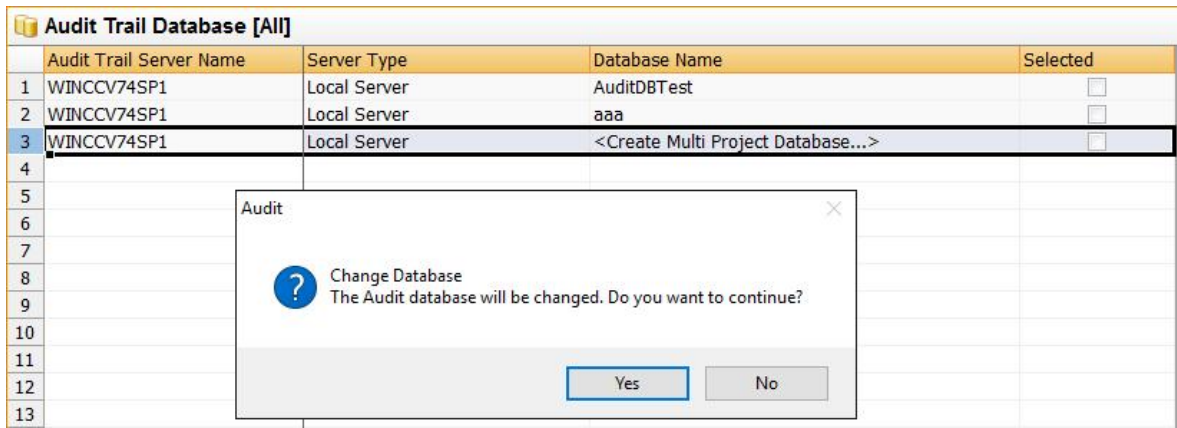
3	WINCC\Audit	Local Server	<Create Multi Project Database...>	<input type="checkbox"/>
5	WINCC\Audit	Local Server	999	<input type="checkbox"/>
1	WINCC\Audit	Local Server	AuditDBTest	<input type="checkbox"/>
Audit Trail Server Name		Server Type	Database Name	Selected
Audit Trail Database [All]				



这时可以在 A 计算机上将多项目库备份，然后拷贝到 B 计算机上。



在 B 计算机上新建多项目库：




然后右键点击新建的多项目库选择恢复，选中从 A 计算机上拷过来的数据库备份文件即可成功

恢复，而且之后的记录也都正常：

Audit Trail Database [All]				
	Audit Trail Server Name	Server Type	Database Name	Selected
1	WINCCV74SP1	Local Server	AuditDBTest	<input type="checkbox"/>
2	WINCCV74SP1	Local Server	aaa	<input type="checkbox"/>
3	WINCCV74SP1	Local Server	byh	<input checked="" type="checkbox"/>
4	<div><div><div>Copy</div><div>Find and Replace ▶</div><div>Select Server</div><div>Backup Database</div><div>Restore Database</div></div></div>	Local Server	<Create Multi Project Database...>	<input type="checkbox"/>
5				
6				
7				
8				
9				
10				
11				

Restore Database




The Audit backup will be restored. If you continue, all existing database entries will be deleted. Do you want to continue?

Yes

No

Restore Database



Restore of Audit trail server database was successful.

OK